

# 全国子ども会連合会安全共済会 ネットマニュアル

## 【市子連・加入・変更編】

令和6年3月16日現在

全子連…全国子ども会連合会  
県子連…都道府県・政令指定都市子連  
市子連…契約者(市区町村子ども会連合組織等)

安全共済会のネット手続きを実施する場合は所属の県子連が取扱可能であることが条件になります。

全国子ども会安全共済会のネット加入は「ハンマーヘッド」という「データベース」で管理されています。  
市子連では、「ハンマーヘッド」のデータを確認することで、傘下の単位子ども会の加入状況を把握することが可能になります。

「ハンマーヘッド」の確認には専用の「ユーザーID」「PW」が必要になります。  
専用の「ユーザーID」「PW」は全子連から市子連にご連絡いたしますので、3～4頁の手順で手続きをお願いします。

## 目 次

<p>1 共済ネットID・PW発行依頼……………3～4</p> <p>2 ハンマーヘッドにログイン……………5</p> <p>3 カテゴリーの選択……………6</p> <p>4 加入者情報の確認……………7～10</p> <p style="padding-left: 20px;">【① ネット加入している加入者の一覧の確認】</p> <p style="padding-left: 20px;">【② 特定の単位子ども会の加入者情報の検索(1)】</p> <p style="padding-left: 20px;">【③ 特定の単位子ども会の加入者情報の検索(2)】</p> <p style="padding-left: 20px;">【④ 単位子ども会の加入者情報のダウンロード】</p> <p>5 単位子ども会情報の確認……………11</p> <p style="padding-left: 20px;">【① ネット加入している単位子ども会の一覧の確認】</p> <p style="padding-left: 20px;">【② 特定の単位子ども会の確認】</p> <p>6 年間行事・日常定例活動の確認……………12～13</p> <p style="padding-left: 20px;">【① ネット加入している単位子ども会の年間行事・日常定例活動の確認】</p> <p style="padding-left: 20px;">【② 特定の単位子ども会の年間行事・日常定例活動の確認】</p>	<p>7 単位子ども会からネット加入があった場合の事務……………14～17</p> <p style="padding-left: 20px;">【① 全体の事務の流れ】</p> <p style="padding-left: 20px;">【② 加入者数の確認】</p> <p style="padding-left: 20px;">【③ 共済掛金等の確認】</p> <p style="padding-left: 20px;">【④ 共済掛金等の送金】</p> <p>8 市子連の登録内容の変更……………18～19</p> <p style="padding-left: 20px;">【① 必須項目の入力】</p> <p style="padding-left: 20px;">【② 変更項目の入力】</p> <p style="padding-left: 20px;">【③ 変更依頼内容の確認】</p> <p>9 共済金請求があった場合の被共済者の確認……………20</p> <p style="padding-left: 20px;">【① ログイン後、「加入者情報」を選択】</p> <p style="padding-left: 20px;">【② 被共済者の氏名で検索】</p>
--	--

# 1 共済ネットID・PW発行依頼

まずは市子連から全子連へ専用ID・PWの発行依頼手続きをしてください。

全子連HP-安全共済会ネット加入の画面下段に表示されている「市区町村等子連用」の「共済ネットID・PW発行依頼フォーム」より手続きをスタートします。

市区町村等子連用

共済ネットデータベース (ハンマーヘッドシステム)

共済ネットID・PW発行依頼フォーム

取扱マニュアル

ログイン

契約者 (市区町村等子連) 情報の変更

契約者 (市区町村等子連) 情報変更フォーム

【1】 共済ネットIDPW発行依頼フォームをクリックします。

契約者 (市区町村等子連) 情報 (必ず入力してください)

都道府県・指定都市子連名\* 選択してください ①

市区町村子連名\* ②

担当者名\* ③

ご連絡先email\* ④

所属の都道府県・政令指定都市子連は共済ネットを導入されていますか

⑤ ☐ はい

⑥ 送信

【2】 表示された画面にそって次の項目を入力します。

- ① 都道府県・政令指定都市子連名を選択します。
- ② 市区町村等子連名を入力してください。
- ③ 担当者名を入力してください。
- ④ ご連絡先emailを入力してください。
- ⑤ 都道府県・政令指定都市子連への確認結果にチェック
- ⑥ すべての項目の入力を確認して「送信」ボタンをクリックしてください。

### 【3】「送信」すると次のように表示されます。

受付メールを【ご連絡先email】に送信いたしました。

また、下記メールが**連絡先email**に送付されます。

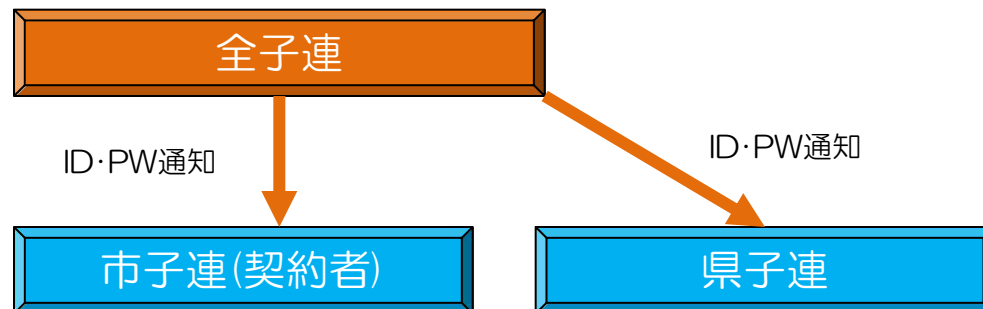
【件名】 共済ネットID・PW発行依頼を受け付けました

共済ネットID・PW発行依頼を受け付けました。  
下記メールへ3～4日以内にID・PWをご案内いたします。

——— ご依頼者 ———  
県市子連名 : ○○県子ども会連合会  
市区町村等子連名 : ○○市子ども会育成連絡協議会  
担当者名 : ○○  
メールアドレス : <\*\*\*\*\*@k\*d\*o\*.ne.jp>

このメールは公益社団法人全国子ども会連合会のホームページから自動送信しております。

公益社団法人全国子ども会連合会 <https://www.kodomo-kai.or.jp>



【4】 全子連から県子連および市子連あて下記のように表示された共済ネットID・PW通知書をメールに添付して送付いたします。

**ID・PWを失念した場合は所属の都道府県・政令指定都市子連にご確認願います。**

令和〇年〇月〇日

公益社団法人全国子ども会連合会  
ネット加入担当：梅野、高橋、松尾  
Mail: kyosai-net@kodomo-kai.or.jp  
Tel: 03-5319-1741

〇〇市子ども会育成連絡協議会 様

**ハンマーヘッド（安全共済会ネットシステム）**  
ユーザID/パスワード通知書

このたびは、安全共済会ネット加入へのお申込みいただきまして、誠にありがとうございます。  
ハンマーヘッド（安全共済会ネット加入システム）への登録が完了いたしましたので、下記の通りユーザID/パスワードを通知いたします。  
※後はハンマーヘッド（安全共済会ネット加入システム）にて加入者状況をご確認ください。

下記の手順によりハンマーヘッド（安全共済会ネット加入システム）へログインしてください。

グループ名	kyosai
ユーザID	○●○●○
パスワード	△▲△▲△

全国子ども会連合会

安全共済会 ネット加入

市町村子連取扱マニュアルをご用意しております。また、単位子ども会用のマニュアルもありますので、ご案内をお願いします。

ハンマーヘッドログイン  
こちらのアイコン（ハンマーヘッド）をクリックすると、Hammerhead（ハンマーヘッドシステム）に切り替わりますので、上記のグループ名、ユーザID、パスワードを入力し、ログインしてください。単子加入状況等が確認できます。

Hammerhead Ver. 3.6

グループ名: kyosai  
ユーザID: ○●○●○  
パスワード: △▲△▲△

## 2 ハンマーヘッドにログイン

ハンマーヘッド=共済ネットのデータベース

全子連HP-安全共済会ネット加入の画面下段に表示されている「市区町村等子連用」の「共済ネットデータベース(ハンマーヘッドシステム)」より「ログイン」を選択します。

市区町村等子連用

共済ネットデータベース (ハンマーヘッドシステム)

共済ネットID・PW発行依頼フォーム

取扱マニュアル

ログイン

契約者 (市区町村等子連) 情報の変更

契約者 (市区町村等子連) 情報変更フォーム

Hammerhead Ver. 3.6

グループ名 : kyosai

ユーザID : tkbunkyou

パスワード : ●●●●●●●●

ログイン

左記の画面が表示されますので「グループ名」「ユーザーID」「パスワード」を下記のとおり入力して、「ログイン」をクリックしてください。

グループ名      kyosai

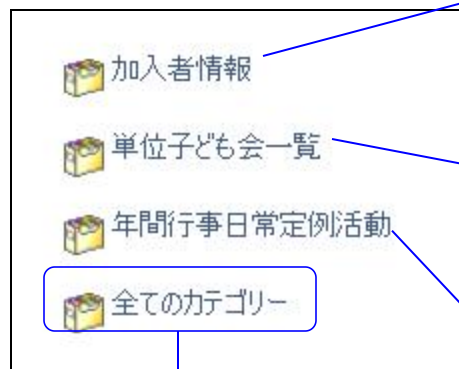

ユーザーID

全子連から通知された  
「ユーザーID」  
「パスワード」  
を入力してください。

パスワード

### 3 カテゴリーの選択

ログインすると左記画面が表示されますので、「DB一覧」を選択します。



ここを選択すると「ハンマーヘッド」で確認できる全てのカテゴリーが確認できます。



ここを選択すると加入者情報を確認できます。  
年度表示がないのは当年度データです。




ここを選択すると単位子ども会一覧を確認できます。  
年度表示がないのは当年度データです。







ここを選択すると年間行事・日常定例活動を確認できます。  
年度表示がないのは当年度データです。


## 4 加入者情報の確認

### 【① ネット加入している加入者の一覧の確認】

 加入者情報

 単位子ども会一覧  
 年間行事・日常定例活動  
 全てのカテゴリー

  
 加入者情報  
 2023/08/08 13:45:58

  
 加入者情報\_2022  
 2023/03/28 09:16:18

上記「加入者情報」を選択すると右の表が表示されます。

単位子ども会毎の集計と市子連の合計およびネット加入している加入者の一覧が種別毎に表示されます。

		加入者 種別					
単位子ども会名		幼児	小学生	中学生	高校生	大人	小計
		0	80	0	0	10	90
会		13	100	1	0	54	168
...		4	52	0	0	30	86
...		6	88	5	0	21	54
...		3	12	0	0	7	22
も会		2	14	0	0	20	36
...		2	16	0	0	21	43
...		8	28	2	2	43	93
...		0	18	0	0	2	20
会		0	0	0	0	16	16
合計		44	397	36	0	242	727

単位子ども会の加入者数が種別ごとに集計されています。

備考欄には氏名、性別、種別、年齢の変更や転入・転出等の記録が表示されます。

詳細	契約者コード	契約者	学区・地区名	単位子ども会コード	単位子ども会名	加入者	氏名	reg.no	性別	種別	年齢	保護者1	保護者2	備考	登録日
1	6	...	...	122060002	...	...	幸枝	21940	女	大人	41				2023/07/17 12:30:16
2	6	...	...	122060002	...	...	恵美	21939	女	大人	45				2023/07/17 12:29:59
3	6	...	...	122060002	...	...	別枝子	21938	女	大人	52				2023/07/17 12:29:41
4	6	...	...	122060002	...	...									2023/07/17 12:29:18
5	6	...	...	122060002	...	...	美智子	21936	女	大人	46				2023/07/17 12:29:03
6	6	...	...	122060002	...	...	富美香	21935	女	大人	46				2023/07/17 12:28:44
7	6	...	...	122060002	...	...									2023/07/17 12:28:19
8	6	...	...	122060002	...	...	佐友里	21933	女	大人	40				2023/07/17 12:28:00

ネット加入している加入者情報が掲載されています

登録日は入力した日時が表示されます。



## 4 加入者情報の確認

### 【② 特定の単位子ども会の加入者情報の検索(1)】

加入者情報の上部にある検索項目に

- ① 検索対象……「v」をクリックし「**単位子ども会名**」を選択する。
- ② 条件……「v」をクリックし「一致(=x)」を選択する。(検索結果が現れない場合は「含む」に変えて改めて検索してください。)
- ③ キーワード…該当の単位子ども会名を入力してください。

上記3項目を入力後「絞込検索」をしてください。単位子ども会名が登録内容と違う場合は検索結果が表示されません。

加入者情報 > 加入者情報

加入者情報

以下の検索条件を満たすものが727件見つかりました。

検索対象:

単位子ども会名

条件:

含む

キーワード:

子ども会

絞込検索

OR検索

ダウンロード
リロード
印刷用ページ

		加入者 種別					
単位子ども会名		幼児	小学生	中学生	高校生	大人	小計
ども会		0	80	0	0	10	90
合計		0	80	0	0	10	90

詳細	契約者コード	契約者	学区・地区名	単位子ども会コード	単位子ども会名	加入者		加入者				備考	登録日	
						氏名	rec_no	性別	種別	年齢	保護者1			保護者2
1		子ども会育 福議会		002	ども会	枝	21940	女	大人	41				2023/07/17 12:20:16
2		子ども会育 福議会		002	ども会	美	21938							
3		子ども会育 福議会		002	ども会	枝	21938							
4		子ども会育 福議会		002	ども会	海	21937							
5		子ども会育 福議会		002	ども会	智	21936	女	大人	46				2023/07/17 12:29:08
6		子ども会育 福議会		002	ども会	美	21935	女	大人	46				2023/07/17 12:28:44

上記検索条件を入力して「絞込検索」をすると該当の単位子ども会の種別ごとの集計結果と加入者の一覧がハンマーヘッドに表示されます。

8



## 4 加入者情報の確認

### 【③ 特定の単位子ども会の加入者情報の検索(2)】

加入者情報の上部にある検索項目に

- ① 検索対象……「v」をクリックし「**加入者.氏名**」を選択する。
- ② 条件……「v」をクリックし「一致(=x)」を選択する。(検索結果が現れない場合は「含む」に変えて改めて検索してください。)
- ③ キーワード…該当の該当の加入者名を入力してください。

上記3項目を入力後「絞込検索」をしてください。

加入者名の「姓」と「名」の間にスペースが入っている場合は「一致」で条件を入れると検索されない場合がありますので、「含む」で検索してください。

[加入者情報](#)

検索対象: 加入者.氏名 v
 条件: 含む v
 キーワード: 
絞込検索
OR検索

ダウンロード
リロード
印刷用ページ

検索結果が次のとおり表示されますので、その中から該当の加入者がいるか確認してください。

						加入者		加入者						
詳細	契約者コード	契約者	学区・地区名	単位子ども会コード	単位子ども会名	氏名	rec_no	性別	種別	年齢	保護者1	保護者2	備考	登録日
1	206	市子ども会育成 議会		002	も会	依 麻	21934	女	大人	43				2023/07/17 12:28:19
2	206	市子ども会育成 議会		002	も会	菜 紗	21853	女	小学 生	10				2023/07/17 11:58:35
3	206	市子ども会育成 議会		002	も会	菜 仁	21852	女	小学 生	10				2023/07/17 11:58:16

## 4 加入者情報の確認

### 【④ 単位子ども会の加入者情報のダウンロード】

加入者情報

検索対象: (全て) 条件: 含む キーワード: 絞込検索 OR検索 登録検索

ダウンロード リロード 印刷用ページ

List All(共有) ↓登録検索

検索結果 1 - 90 番目の 90件を表示

加入者 種別		幼児	小学生	中学生	高校生	大人	小計
単位子ども会名	ども会	0	80				90
合計		0	80				90

該当単位子ども会のハンマーヘッドに表示される画面の上段の「ダウンロード」を選択します。

詳細	契約者コード	契約者	学区・地区名	単位子ども会コード	単位子ども会名	加入者 氏名	rec_no	性別	種別	年齢	保護者1	保護者2	備考	登録日
1		市子ども会育成連絡協議会		0002	ども会	枝	21940	女	大人	41				2023/07/17 12:30:16
2		市子ども会育成連絡協議会		0002	桜井子ども会	美	21939	女	大人	45				2023/07/17 12:29:59

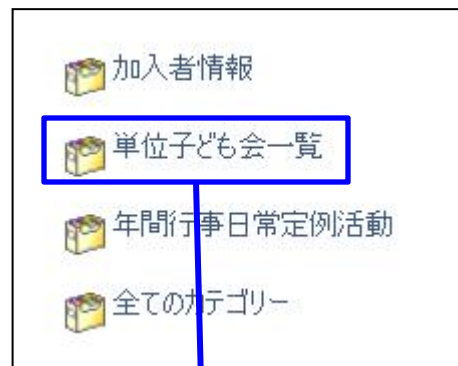
csv形式で下記項目が表示されるので必要に応じてデータを加工して保存してご利用ください。

所属団体コード	所属団体名	契約者コード	契約者	学区地区名	市区町村	単位子ども会コード	単位子ども会名	加入者氏名	rec_no	加入者性別	加入者種別	加入者年齢	加入者保護者1	加入者保護者2	備考	年度	削除日	登録日	更新日
●●●	県子ども会連合会	●●●●06	市子ども会育成連絡協議会			●●●●060002	子ども会	●●●●	21940	女	大人	41				2023		2023/7/17 12:30	2023/7/17 12:30
●●●	県子ども会連合会	●●●●06	市子ども会育成連絡協議会			●●●●060002	子ども会	※※ ※※	21939	女	大人	45				2023		2023/7/17 12:30	2023/7/17 12:30
●●●	県子ども会連合会	●●●●06	市子ども会育成連絡協議会			●●●●060002	子ども会	○○○○	21938	女	大人	52				2023		2023/7/17 12:30	2023/7/17 12:30

## 5 単位子ども会情報の確認

### 【① ネット加入している単位子ども会の一覧の確認】

#### 【市子連の単位子ども会 一覧】



詳細	契約者コード	契約者	学区・地区名	単位子ども会コード	単位子ども会名	単位子ども会名(フリガナ)	代表者				登録日	更新日
							代表者	郵便番号	住所	電話/携帯		
1	12206	も会育 成連絡 協議会		332		ドモカイ		2	〒111-0001 515		2023/07/15 11:25:59	2023/07/15 11:25:59
2	12206	も会育 成連絡 協議会		31	子供会	のりドモカイ	示標	56	3-5-18	09-129	2023/07/15 11:23:34	2023/07/15 11:23:34
3	12206	のりドモ 会育 成連絡 協議会			会	モカイ			4-1-115	09-47	2023/07/15 11:21:07	2023/07/15 11:21:07
4	12206	も会育 成連絡 協議会			? 会	モカイ		52	512-1	1117	2023/07/15 11:18:00	2023/07/15 11:18:00

### 【② 特定の単位子ども会の確認】

検索対象: 単位子ども会名    条件: 含む    キーワード: 〇〇子ども会

絞込検索    OR検索

リロード    印刷用ページ

上記「単位子ども会一覧」選択すると右上段の表が表示されます。  
検索対象で該当の単位子ども会の絞込検索を実施してください。





- ① 検索対象…「v」をクリックし「単位子ども会名」を選択する。
- ② 条件…「v」をクリックし「含む」を選択する。
- ③ キーワード…該当の単位子ども会名を入力

上記3項目を入力後「絞込検索」をしてください。

## 6 年間行事・日常定例活動の確認

### 【① ネット加入している単位子ども会の年間行事・日常定例活動の確認】

#### 【市子連の年間行事日常定例活動 一覧】

 加入者情報  
 単位子ども会一覧  
 **年間行事日常定例活動**  
 全てのカテゴリー

 年間行事日常定例活動  
 2018/03/20 16:16:35  
 年間行事日常定例活動 2022  
 2022/11/28 11:33:18

上記「年間行事日常定例活動」を選択すると右の表が表示されます。

詳細	単位子ども会コード	単位子ども会名	行事分類	年間		定例		人数	会場	行事・活動名	年度	登録日	更新日
				年月	予定日	予定日							
1		はやし	年間	2024/3	31			15			2023	2024/02/24 09:57:37	2024/02/24 09:57:37
2		も会	定例			3月上旬~中旬				新旧役員引継	2023	2024/02/18 17:07:21	2024/02/18 17:07:21
3		も会	定例			2月下旬				会計監査	2023	2024/02/18 17:06:34	2024/02/18 17:06:34
4		会	年間	2024/2	17			80		歓送迎会	2023	2024/02/16 09:15:01	2024/02/16 09:46:47
5		会	年間	2024/2	17			10	館	出会議	2023	2024/02/15 11:50:44	2024/02/15 11:50:44
6			定例			2024年1月18日				新入生宅訪問	2023	2024/02/13 21:27:30	2024/02/13 21:27:30
7			年間	2024/2	17			2	学校	リーダー研修会	2023	2024/02/13 21:08:51	2024/02/13 21:08:51
8		会	定例			随時				も会役員会	2023	2024/02/04 10:55:15	2024/02/04 11:03:36
9		会	定例			毎月第1土・日曜日				自治会役員会	2023	2024/02/04 10:54:40	2024/02/04 10:54:40
10			年間	2024/3	上旬			10	公民館	役員会	2023	2024/02/04 10:31:50	2024/02/04 10:31:50
11			年間	2024/2	上旬			54	リング	6年生送る会	2023	2024/02/03 16:10:06	2024/02/03 16:10:06
12		も会峰向原	定例			第二土曜、第四水曜				資源ゴミ回収	2023	2024/02/03 14:16:58	2024/02/03 14:16:58



## 6 年間行事・日常定例活動の確認

## 【② 特定の単位子ども会の年間行事・日常定例活動の確認】

検索対象で右記3項目を入力し、該当の単位子ども会の絞込検索を実施してください。

- ① 検索対象……「v」をクリックし「単位子ども会名」を選択する。
- ② 条件……「v」をクリックし「含む」を選択する。
- ③ キーワード…該当の単位子ども会名を入力

検索対象: 単位子ども会名 ▼ 条件: 含む ▼ キーワード: ゆいの杜育成会 🔍 絞込検索 OR 検索

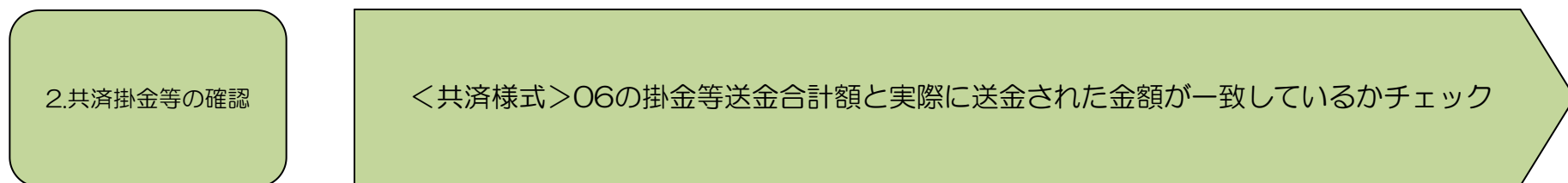
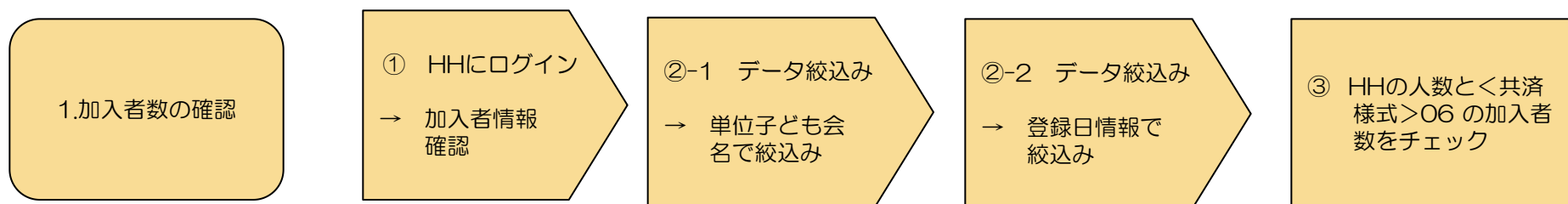
リロード 印刷用ページ

### 【単位子ども会の年間行事日常定例活動】

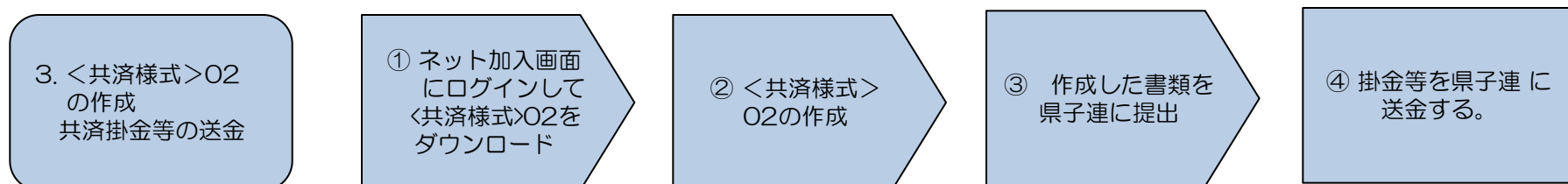
				年間		定例						
詳細	単位子ども会コード	単位子ども会名	行事分類	年月	予定日	予定日	人数	会場	行事・活動名	年度	登録日	更新日
1	09201-35-11	会	定例			随時			も会役員会	2023	2024/02/04 10:55:15	2024/02/04 11:03:36
2	09201-35-11	会	定例			毎月第1土・日曜日			自治会役員会	2023	2024/02/04 10:54:40	2024/02/04 10:54:40
3	09201-35-11	会	定例			毎週月～金曜日			登校・下校旗当番	2023	2023/12/22 23:09:00	2024/02/04 11:04:00
4	09201-35-11	会	定例			随時			市子連、県子連、全子連、清子連等行事参加	2023	2023/12/22 23:08:33	2024/02/04 10:53:35
5	09201-35-11	会	年間	2024/3	2		20	召集会所	役員引き継ぎ	2023	2023/12/22 19:44:27	2024/02/04 09:57:59
6	09201-35-11	会	年間	2024/1	7		10	召	どんと焼き事前準備	2023	2023/12/22 19:43:04	2023/12/22 23:10:39
7	09201-35-11	会	年間	2024/3	17		89	地区市民セン	も会定期総会	2023	2023/12/22 19:41:58	2024/02/04 09:58:28
8	09201-35-11	会	年間	2024/2	18		90	公園	6年生を送る会	2023	2023/12/22 19:40:30	2024/01/14 14:37:07
9	09201-35-11	会	年間	2024/1	14		89		どんと焼き	2023	2023/12/22 19:39:40	2023/12/22 23:13:26

## 7 単位子ども会からネット加入があった場合の事務

### 【① 全体の事務の流れ】



<共済様式>06共済掛金等報告書(ネット加入用)毎に上記1と2のチェックを行う



<共済様式>02は県子連により様式が異なる場合がありますので詳細は県子連にご確認願います。

## 7 単位子ども会からネット加入があった場合の事務

### 【② 加入者数の確認】

加入者の連絡は＜共済様式＞06共済掛金等報告書(ネット加入用)にてメールまたは郵送で送られてきますので、その内容をハンマーヘッドおよび銀行等の口座にて確認を実施してください。

#### (1) 単位子ども会の絞り込み

市子連全体の加入者情報から次の検索で該当の単位子ども会を絞り込む

加入者情報 > 加入者情報

該当の子ども会

以下の検索条件を満たすものが2275件見つかりました。

加入者情報

検索対象: (全て) 条件: 含む キーワード: 会

絞込検索 OR 検索

#### (2) 今回加入者の絞り込み

前項の絞り込み画面から＜共済様式＞06の「今回加入者の登録日」で絞り込む

- ① 検索対象……「v」をクリックし「登録日」を選択する。
- ② 条件……「v」をクリックし「～の間([x,y])」を選択する。
- ③ キーワード…＜共済様式＞06の「今回加入者の登録日」を入力する。  
2022/04/01,2022/05/27

検索対象: 登録日 条件: ～の間 ([x,y]) キーワード: 22/04/01,2022/05/27

絞込検索 OR 検索

単位子ども会名	加入者種別					小計
	幼児	小学生	中学生	高校生	大人	
子ども会	13	27	7	1	41	89
合計	13	27	7	1	41	89

＜共済様式＞06の今回加入者人数と絞り込みした合計人数が一致しているか確認する。  
一致していない場合は単位子ども会と確認して内容をすり合わせる。

公益社団法人 全国子ども会連合会 御中

市区町村等子連 受付日

共済掛金等報告書(ネット加入用)

(提出日) 令和 5 年 5 月 28 日

市区町村等子連 ●●市子ども会連絡協議会

単位子ども会 ○○子ども会

単位子ども会番号

担当者 ○○ 太郎

連絡先電話番号 090-1111-1111

新規 ☐ 追加 ☐

該当に「○」表示を記入願います。

共済掛金等を下記のとおり報告いたします。  
加入者情報・年間行事計画・定例活動はネット加入登録のとおりです。

1. 今回加入者数

89

2. 今回加入者の登録日

4月1日 ~ 5月27日

3. 共済掛金等(今回加入者分)

送金額(⑧) 13,350 円 送金(納金)日 5月28日

⑧ 安全共済会掛金等と都道府県・指定都市子連会費等の合計額になります。

【累計加入状況】

種別	幼児	小学生	中学生	高校生	育成者等	合計
人数	13 名	27 名	7 名	1 名	41 名	89 名
	うちジュニアリーダー等	3 名	1 名			4 名

高校生等→高校生・高校卒業相当 育成者等→育成者・指導者・事務局長

＜個人情報の取り扱いについて＞  
本共済契約に関する個人情報は、公益社団法人全国子ども会連合会共済引当の書面、本共済契約の履行のために利用いたします。  
また、上記の利用目的の達成に必要な範囲内で、業務委託先、共済金の請求・支払いに関する関係先等に提供することがあります。  
ただし、保護者等の特別な非公開情報(センシティブ情報)の利用目的は、業務の適切な遂行の確保その他の必要に認められる範囲に限定します。

令和5年1月改訂



## 7 単位子ども会からネット加入があった場合の事務

### 【③ 共済掛金等の確認】

＜共済様式＞06共済掛金等報告書(ネット加入用)で報告された送金額と実際に送金(持参)された金額が一致しているか確認する。

公益社団法人 全国子ども会連合会 御中

市区町村等子連 受付日

共済掛金等報告書(ネット加入用)

(提出日) 令和 5 年 5 月 28 日

市区町村等子連 ●●市子ども会連絡協議会

単 位 子 ど も 会 ○○子ども会

単 位 子 ど も 会 番 号

担 当 者 ○○ 太郎

連絡先電話番号 090-1111-1111

新規 ☐ 追加 ☐

該当に「○」表示を記入願います。

共済掛金等を下記のとおり報告いたします。  
加入者情報・年間行事計画・定例活動はネット加入登録のとおりです。

1. 今回加入者数

89 名

2. 今回加入者の登録日

4月1日 ~ 5月27日

3. 共済掛金等(今回加入者分)

送金額(⑩) 13,350 円 送金(納金)日 5月28日

⑪ 安全共済会掛金等と都道府県・指定都市子ども会費等の合計額になります。

【累計加入状況】

種 別	幼児	小学生	中学生	高校生等	育成者等	合 計
人 数	13 名	27 名	7 名	1 名	41 名	89 名
	うちジュニアリーダー等					
	3 名					1 名
	高校生等→高校生・高校年相相当					育成者等→育成者・指導者・事務局職員

＜個人情報の取り扱いについて＞  
本共済契約に関する個人情報は、公益社団法人全国子ども会連合会が共済引受の審査、本共済契約の履行のために利用いたします。  
また、上記の利用目的の達成に必要な範囲内で、事務委託先、共済金の請求・支払いに関する関係先等に提供することがあります。  
ただし、保護者等の特別な非公開情報（センシティブ情報）の利用目的は、単位の適切な運営の確保その他の必要と認められる範囲に限定します。

令和5年1月5日訂

通帳または現金  
(市子連口座)



＜共済様式＞10の総金額と送金(持参)された金額が一致していることを確認する。

一致している → OK

一致していない → ① 単位子ども会に確認

② 相違点を修正

送金額は全子連共済掛金等と県子連会費の合算額になりますのでご注意ください。

## 7 単位子ども会からネット加入があった場合の事務

### 【④ 共済掛金等の送金】

全子連HP→安全共済会と賠償責任保険→共済様式ダウンロードと選択すると下記画面が表示されます。

その中から<共済様式>02「共済加入書類送付案内兼加入状況報告書」を選択し記入例を参照にして県子連に提出願います。

### 共済様式ダウンロード

市区町村子連用				
様式番号	様式名	PDF	エクセル	記入例
01	共済契約申込書	↓	↓	↓
02	共済加入書類送付案内 兼 加入状況報告書	↓	↓	↓

注

<共済様式>02「共済加入書類送付案内兼加入状況報告書」は所属の県子連によって様式が変更となっている場合がありますので詳細は所属の県子連にご確認願います

<共済様式>02

子ども県子ども会連合会 御中  
(都道府県・政令指定都市子連に提出)

所属の都道府県・指定都市子連に提出願います。

都道府県・指定都市  
子連受付日

当年度の申込回数を記入してください。

(提出日) 令和 〇 年 5 月 1 日

令和 〇 年度 (第 1 回)

共済加入書類送付案内 兼 加入状況報告書

団体名 (市区町村等子連)	文京市子ども会育成連絡協議会
担 当 者	共 済 花 子
連絡先電話番号	0XX1-23-4560

1. 添付書類(添付書類に〇印を記入ください。)

03~06は共済様式の番号です。

03	〇	04	〇	05	〇	06	〇
----	---	----	---	----	---	----	---

2. 今回加入状況

加入者	300 名	うち書類加入	250 名	送金額(㊦)	45,000 円
		うちネット加入	50 名	送金(納金)日	4月28日

㊦ 安全共済会掛金等と都道府県・指定都市子連会費等の合計額になります。

<個人情報取り扱いについて>

本共済契約に関する個人情報は、公益社団法人全国子ども会連合会が共済引受の審査、本共済契約の履行のために利用いたします。また、上記の利用目的の達成に必要な範囲内で、業務委託先、共済金の請求・支払いに関する関係先等に提供することがあります。ただし、保護医療等の特別な非公開情報(センシティブ情報)の利用目的は、業務の適切な運営の確保その他必要と認められる範囲に限定します。

令和5年1月改訂

## 8 市子連の登録内容の変更

全子連HP-安全共済会ネット加入の画面下段に表示されている「市区町村等子連用」の「契約者(市区町村等子連)情報変更フォーム」より市子連の登録内容の変更依頼をしてください。

市区町村等子連用		
共済ネットデータベース（ハンマーヘッドシステム）		
共済ネットID・PW発行依頼フォーム	取扱マニュアル	ログイン
契約者（市区町村等子連）情報の変更		
契約者（市区町村等子連）情報変更フォーム		

### 【① 必須項目の入力】

契約者(市区町村等子連)情報変更フォームをクリックし、市区町村等子連名等の必須項目を入力してください

#### 必須項目

都道府県・指定都市子連名*	選択してください
市区町村子連等 団体名*	
ハンマーヘッドシステムユーザID*	
申請者名*	
ご連絡先email*	

この項目は必ず入力してください。

ハンマーヘッドシステムユーザーIDは全子連から発行しているものを入力してください。

### 【② 変更項目の入力】

変更日及び変更箇所の新旧項目を入力してください。  
変更する項目のみ入力してください。

変更日※必ず入力してください		※	
		新	旧
団体情報	代表者 ①		
	〒 ②		
	住所 ③		
	連絡先TEL ④		
書類送付先	〒 ⑤		
	住所 ⑥		
	宛名 ⑦		
	連絡先TEL ⑧		
	メールアドレス ⑨		

#### 【入力項目】

変更日 ※ 必ずご入力ください。

団体情報

①代表者 ②郵便番号 ③住所

④連絡先電話番号

書類送付先

⑤郵便番号 ⑥住所 ⑦宛名

⑧連絡先電話番号

⑨メールアドレス

### 【③ 変更依頼内容の確認】

☐ 確認しました に☒を入れて送信してください。

上記変更依頼でよろしいでしょうか

☒ 確認しました

送信

送信が完了しましたら次の表示がでますので手続き完了までお待ち願います。

受付メールを【ご連絡先email】に送信いたしました。

送信メールは右記のとおりとなります。

変更手続きが完了しましたら、全子連から【ご連絡先email】に完了メールを発信いたします。

【件名】 共済ネット市区町村等子連情報の変更を受け付けました

共済ネット市区町村等子連情報の変更を受け付けました  
変更が完了しましたら当方からご連絡いたします。

——— ご依頼者 ———  
県市子連名 : ・〇〇県子ども会連合会  
市区町村等子連名 : 〇〇市子ども会連合会  
ユーザーID : \*\*\*\*\*  
申請者 : 〇〇 〇〇

——— 変更依頼内容 ———  
変更日 : 2023/08/31

代表者名 : 新 〇〇 太郎 旧 △△ 一郎  
〒 : 新 旧  
住所 : 新 旧  
連絡先TEL : 新 旧

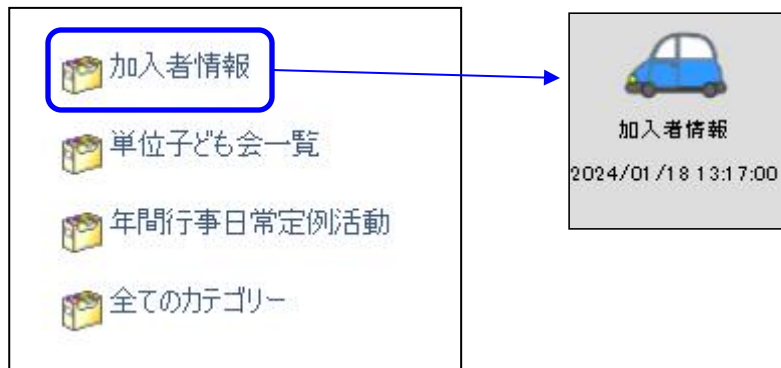
書類送付先  
〒 : 新 旧  
住所 : 新 旧  
宛名 : 新 旧  
連絡先TEL : 新 旧  
email : 新 旧

このメールは公益社団法人全国子ども会連合会のホームページから自動送信しております。  
お心当たりのない方は、恐れ入りますがその旨をご転送いただけますと幸いです。

公益社団法人全国子ども会連合会  
<https://www.kodomo-kai.or.jp>

## 9 共済金請求があった場合の被共済者の確認

【① ログイン後、「加入者情報」を選択する。】



【② 被共済者の氏名で検索する。  
（「検索対象は「加入者氏名」）

検索対象: 加入者氏名 条件: 含む キーワード: ●●奈々子 絞込検索 OR検索

ダウンロード リロード 印刷用ページ

【共済金請求書の被共済者欄】

被共済者	住所	○ 請求者住所に同じ	
	氏名	●●奈々子	性別 女
	生年月日	2016年11月1日	7歳2ヶ月

被共済者の姓と名の間にスペースが入っている場合や登録名の漢字表示が請求書類と相違している場合は、検索されない場合があります。その場合は「単位子ども会」を検索してから、「姓」「名」だけで検索すると確認できます。

共済掛金等の入金状況は今までの方法と変更はありません。



詳細	契約者コード	契約者	学区・地区名	単位子ども会コード	単位子ども会名	加入者	加入者						備考	登録日
						氏名	rec_no	性別	種別	年齢	保護者1	保護者2		
1	●●7	●●市 ●●区 ●●教			●●子ども会 育成会	●●奈々子	31452	女	小学生	7	31450	31451		2023/11/17 13:53:13